


Návod na inštaláciu mobilnej aplikácie Edupage pre mobilné telefóny so systémom Android


Pozn. Z oficiálnej stránky aplikácie je možné stiahnuť a nainštalovať aj aplikáciu pre iPhone.
Spôsob nastavenia prihlásenia do Edupage je totožný s týmto návodom.

(použité obrázky sú ilustračné)

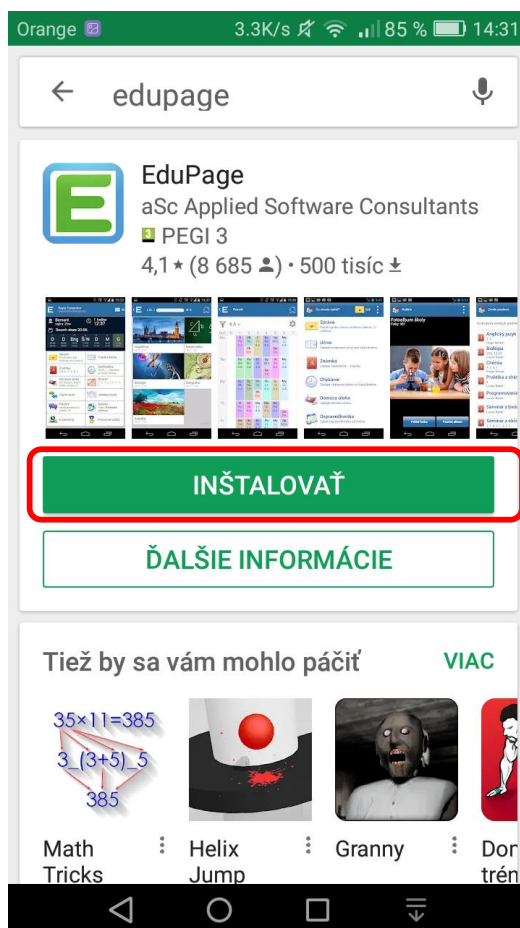
1. V aplikáciách mobilného telefónu vyhľadajte Obchod Play.



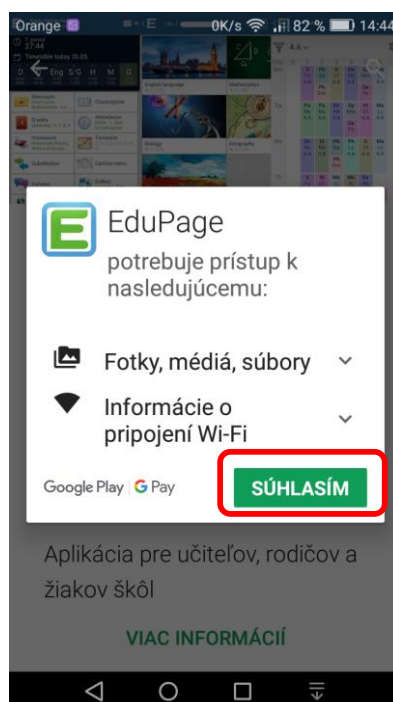
2. Ťuknutím na ikonu prejdite do Obchodu Play a vyhľadajte aplikáciu **Edupage**. Majitelia mobilných telefónov Huawei si musia nainštalovať verziu **Edupage Alt**.



3. Po nájdení aplikácie *EduPage* kliknite na tlačidlo **Inštalovať**.



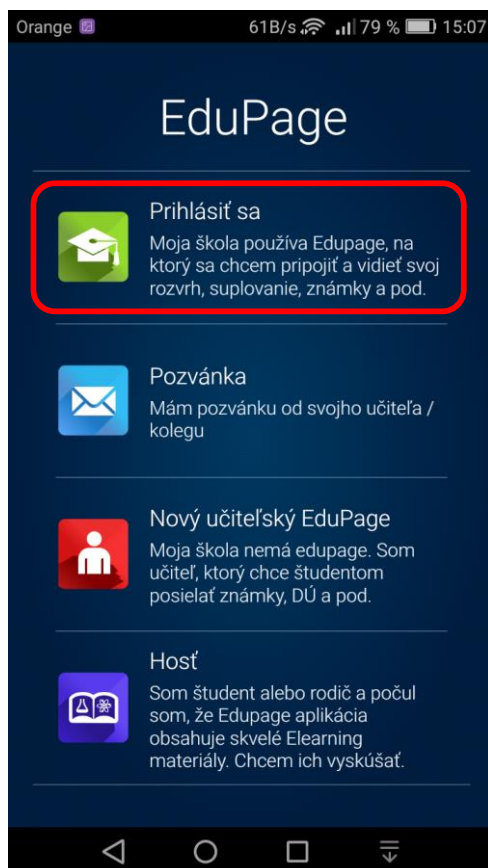
4. Odsúhlaste podmienky prístupu aplikácie k funkciám telefónu a počkajte na dokončenie inštalácie.



5. Po nainštalovaní aplikácie kliknite priamo v Obchod Play na tlačidlo otvoriť, alebo zavrite prehliadač a otvorte aplikáciu ikonkou, ktorá sa práve vytvorila na ploche telefónu.



6. Po otvorení aplikácie vyberte prvú možnosť: **Prihlásiť sa**



7. Zadájte Vaše prihlasovacie meno a heslo. Kliknite na tlačidlo **Prihlásiť**.

Orange 0K/s 79 % 15:07

< EduPage

prihlasovacie meno

heslo

Prihlásiť sa

Ak ste od Vašej školy nedostali prihlasovacie údaje, alebo ste zabudli heslo, kliknite na tlačidlo nižšie.

Neviem prihlasovacie meno alebo heslo

8. V nasledujúcom kroku doplňte tzv. identifikátor školy a prihláste sa. Pre žiakov základnej školy je identifikátor: **ezs** Pre žiakov osemročného a bilingválneho gymnázia: **evlyceum**

Orange 29B/s 79 % 15:09

< EduPage

Prosím zadajte aj názov EduPage stránky Vašej školy.

.....

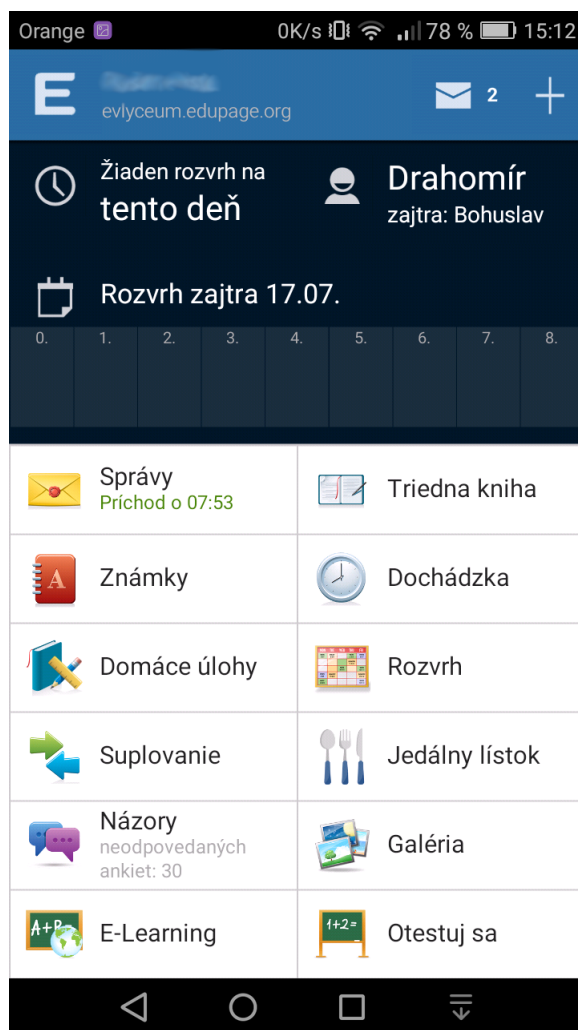
evlyceum .edupage.org

Prihlásiť sa

Ak ste od Vašej školy nedostali prihlasovacie údaje, alebo ste zabudli heslo, kliknite na tlačidlo nižšie.

Neviem prihlasovacie meno alebo heslo

9. Po zadání správných údajov a prihlásení sa, môžete začať používať aplikáciu *Edupage*



Ďalšie návody na využívanie aplikácie Edupage:

Rodič - ako získam rodičovský (nie žiacky) prístup do Edupage webstránky a Edupage aplikácie
<http://help.edupage.org/text.php?id=1802&lang=sk>

Rodič – ako si pridať do aplikácie Edupage ďalšie dieťa (aj dieťa z inej školy)
<http://help.edupage.org/text.php?id=1798&lang=sk>

Dá sa v aplikácii nastaviť väčšie písmo?
<http://help.edupage.org/text.php?id=1820&lang=sk>

Odkaz na oficiálnu stránku aplikácie Edupage
<http://mobile.edupage.org/?lng=cz&ctn=cz>

Odkaz na oficiálnu stránku webstránky Edupage s návodmi
http://help.edupage.org/index.php?lang_id=2&id=2056#523

